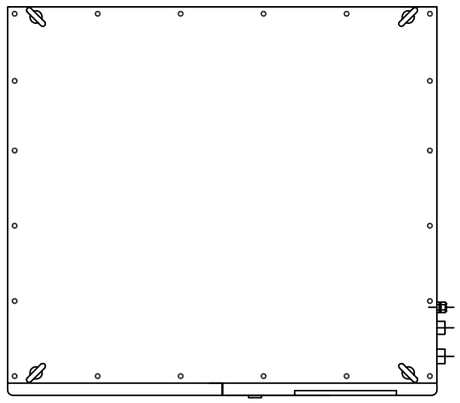

操作パネル詳細

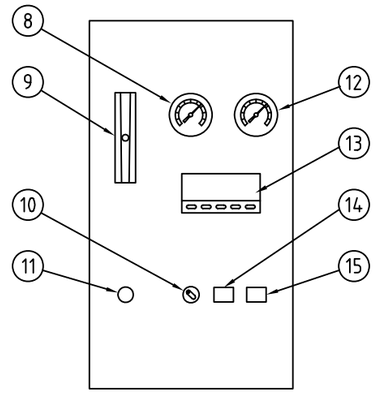

正面図

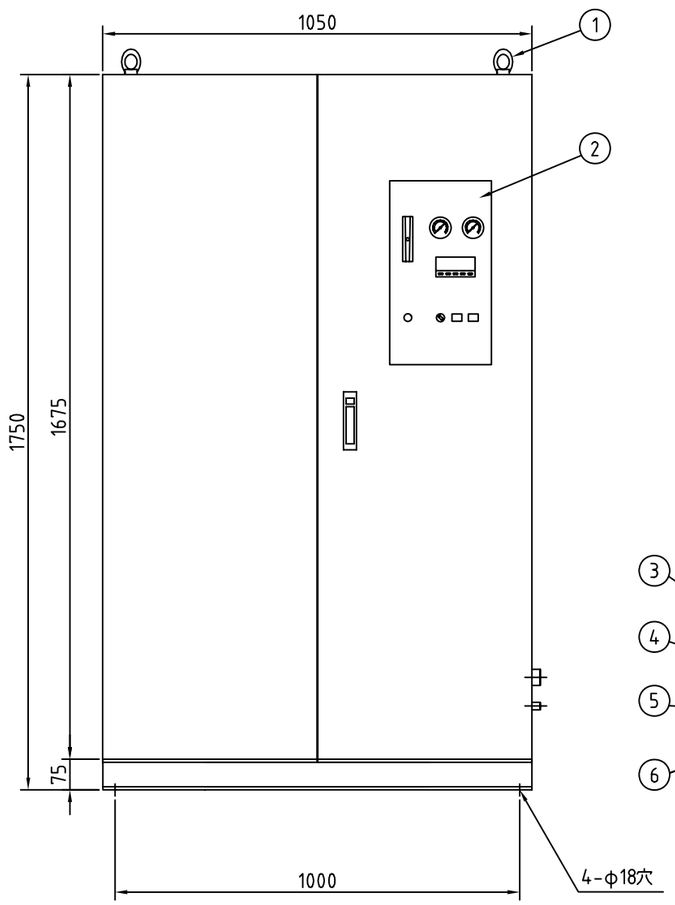

右側面図

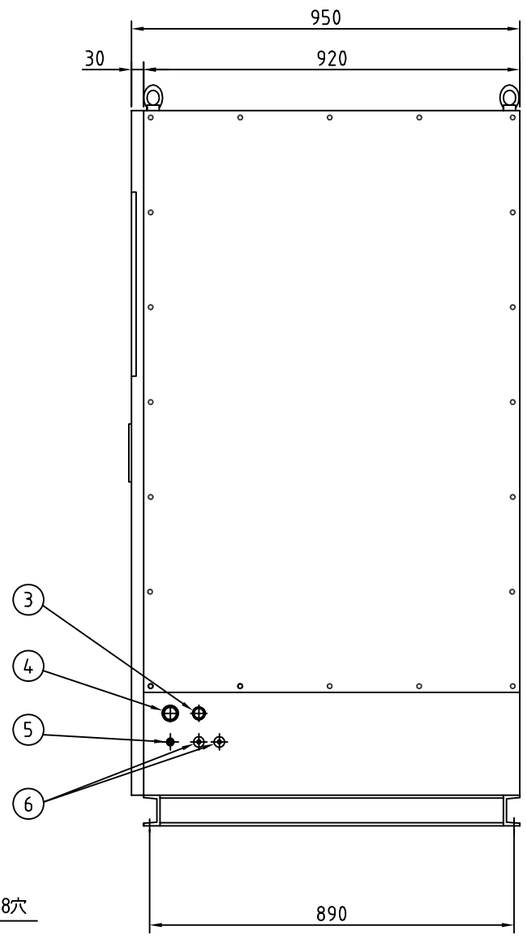

後面図

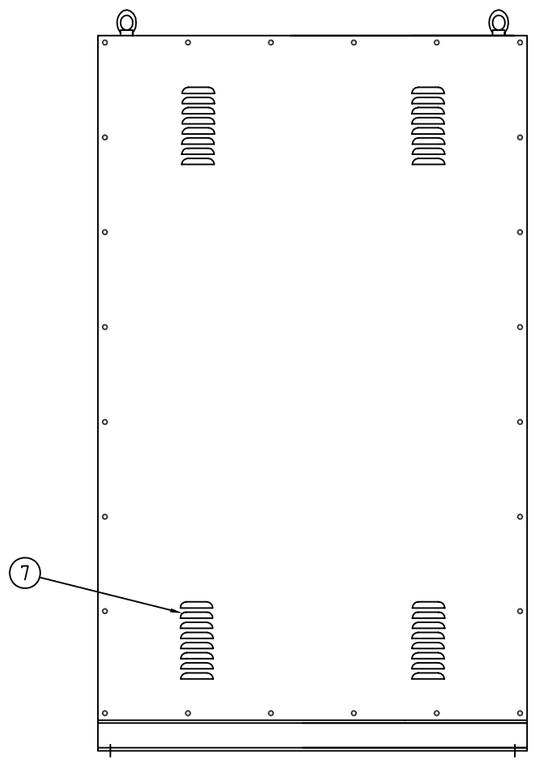

図面番号	
品　　名	酸素ガス発生装置
型　　式	OX-9.3
御注文主	

参考図面
REFERENCE DATA

符号	記号	名　称	備　考
15	SW1	運転/停止ｽｲｯﾁ	
14	PL1	純度低下ランプ	
13		酸素濃度計	
12	PG1	原料空気圧力計	
11	NV1	流量調節弁	
10	SS1	ﾛｰｶﾙ/ﾘﾓｰﾄ	
9	FM1	酸素ガス流量計	
8	PG3	酸素ガス圧力計	
7		通気口	
6		ケーブル孔	
5		水ドレイン口	Rc 1/4
4		原料空気入口	Rc 1
3		酸素ガス出口	Rc 3/4
2		操作パネル	
1		アイボルト	M16

尺度	1/15	図面変更	△
第三角法			△
			△

コフロック株式会社

設　計	製　図	検　図	承　認

日　付	2007/10/30